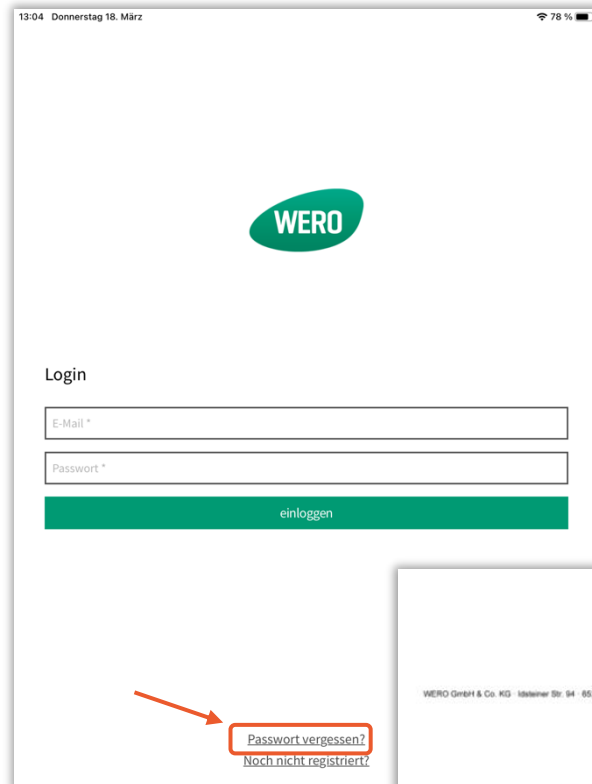



Als Start-Ansicht wird Ihnen der Login angezeigt.
Bei **erstmaliger Nutzung** müssen Sie sich registrieren.



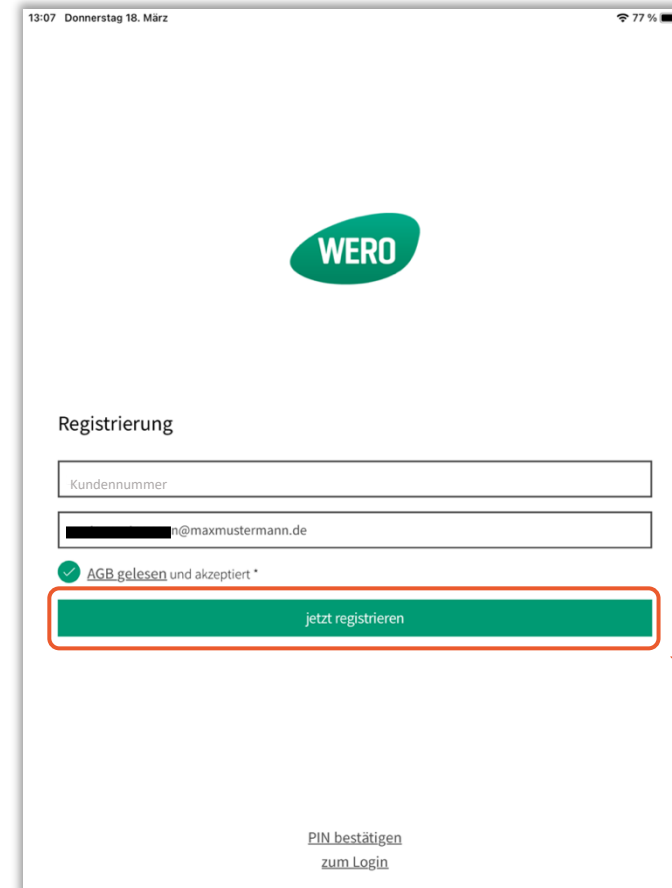
Wo finden Sie
Ihre Kunden-Nummer?



Registrieren Sie sich mit Ihrer Kundennummer und Ihrer E-Mail-Adresse.

Achten Sie darauf, dass Sie ihre **firmeninterne** E-Mail-Adresse verwenden, da wir wahrscheinlich diese Domain verwenden, um die Zugehörigkeit Ihrer Firma zu gewährleisten.

Dann klicken Sie auf „jetzt registrieren“ und gelangen zu einer Ansicht, um Ihre Kundendaten zu hinterlegen.



Bitte achten Sie darauf, die mit *markierten Felder auszufüllen, da Sie sonst nicht fortfahren können.
Klicken Sie nun auf „Fertig“

09:17 Donnerstag 25. März 84 %

< Registrierung

Für die Registrierung werden Ihre **Kontaktdaten** benötigt.

Anrede * Vorname * Nachname *

Frau Marta Mustermann

E-Mail

marta.mustermann@maxmustermann.de

CC E-Mail

Mobil

Telefon *

012345678910

Fax

Fertig

Es erscheint eine Willkommensansicht mit einleitendem Text.
In ein paar Minuten müssten Sie eine PIN an Ihre angegebene E-Mail-Adresse erhalten haben und können auf „PIN bestätigen“ klicken.
Die PIN ist dann für 24 Stunden gültig.

09:17 Donnerstag 25. März 84 %

WERO


Willkommen!

Überprüfen Sie Ihre Erste-Hilfe-Einrichtungen nun auch kontaktlos über die WERO App. Unsere Medizinprodukteberater führen diese Dienstleistung normalerweise bei Ihnen vor Ort durch. Wenn Sie aufgrund der aktuellen Situation dies allerdings vermeiden möchten, können Ihre Erste-Hilfe-Einrichtungen dennoch aktuell und einsatzbereit bleiben. Wir unterstützen Sie auch aus der Ferne.

PIN bestätigen

Geben Sie bitte hier den von uns gesendeten PIN ein und legen Sie ein Passwort fest, mit dem Sie sich in Zukunft einloggen können. Klicken Sie „Passwort speichern“ und Sie werden automatisch eingeloggt.

09:19 Donnerstag 25. März 83 %



PIN bestätigen

Passwort speichern

[keine PIN erhalten?](#)
[zum Login](#)

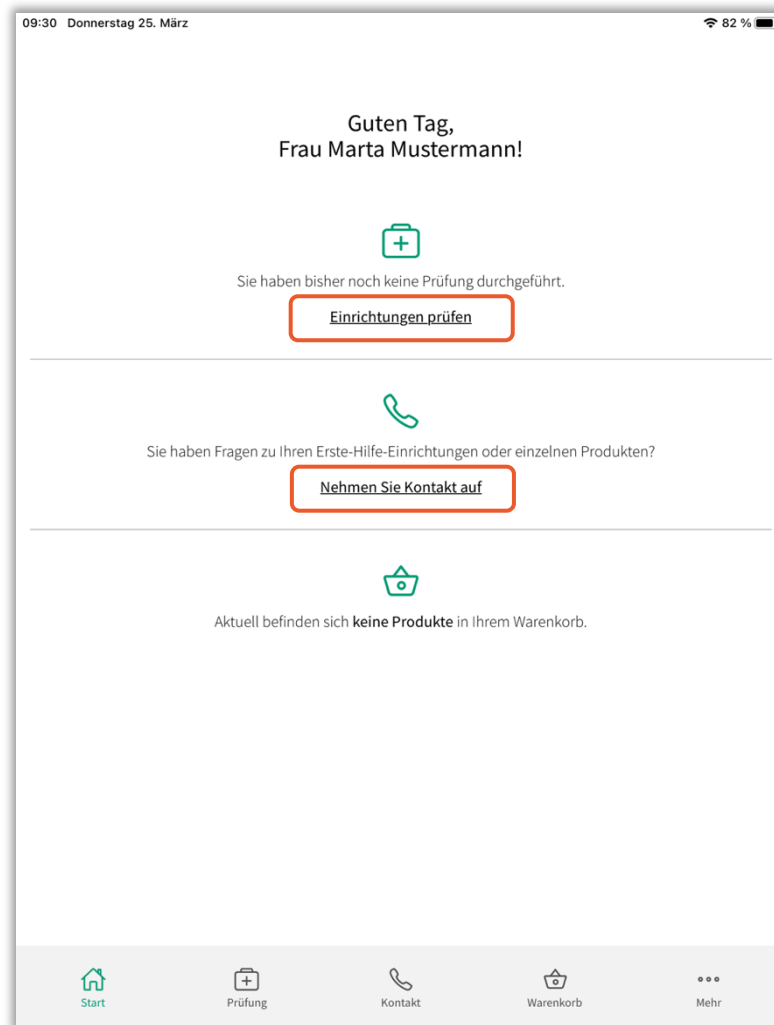
Eine Tour informiert Sie über die wichtigsten Funktionen. Wischen Sie nach rechts, um die Tour zu beenden.



PRÜFUNG

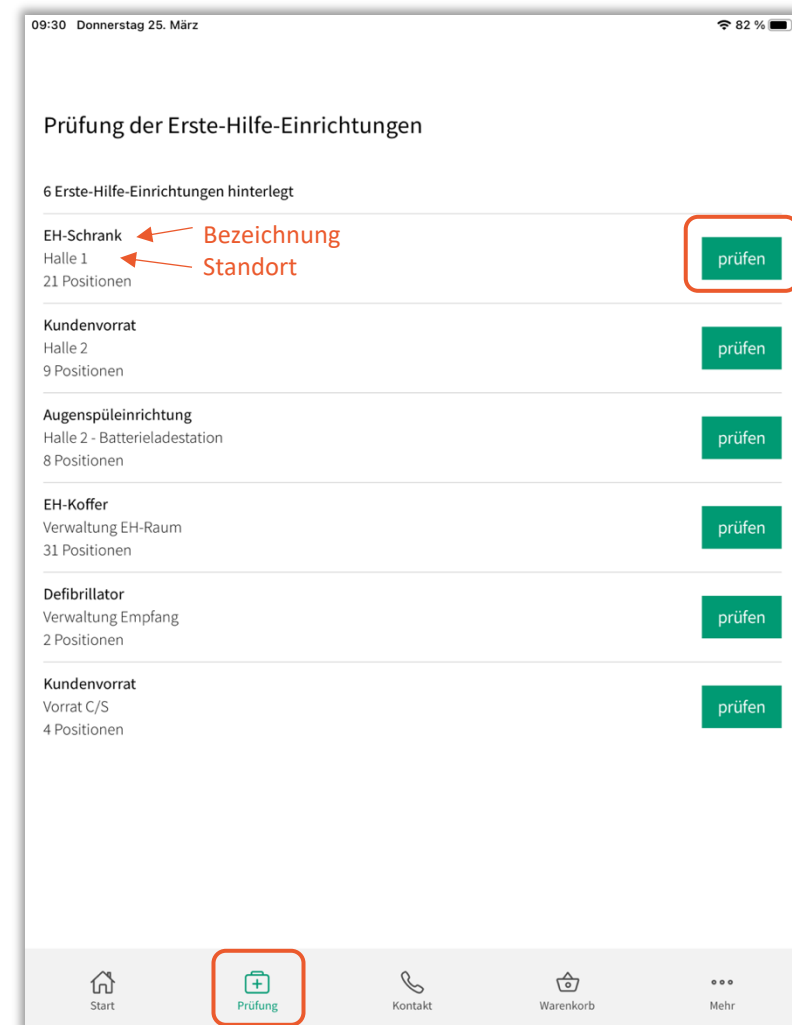
In der Startansicht sehen Sie wann die letzte Prüfung innerhalb der App durchgeführt wurde.

Zudem können Sie bei Bedarf Ihren jeweiligen WERO Berater kontaktieren und sehen, ob und wie viele Artikel im Warenkorb sind.



Hier sehen Sie Ihre Erste-Hilfe-Einrichtungen (EHE), die Ihr Medizinprodukteberater mit Ihnen anlegte.

Sie können auf „prüfen“ klicken, um den Bestand der EHE zu kontrollieren.

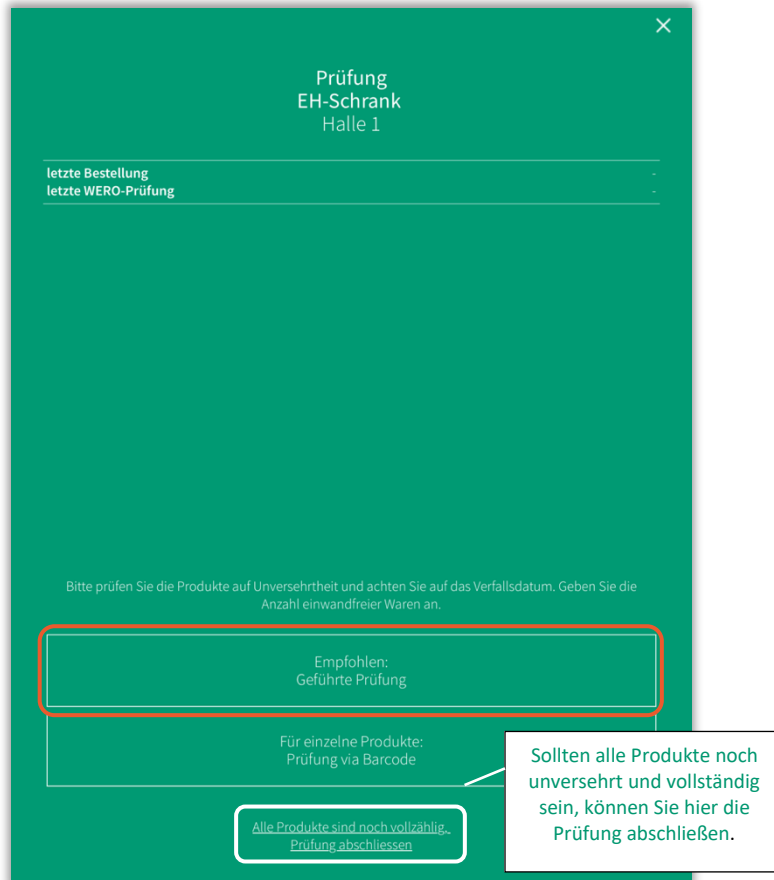


PRÜFUNG

Bitte geben Sie nur die Anzahl unversehrter, aktueller Ware an.

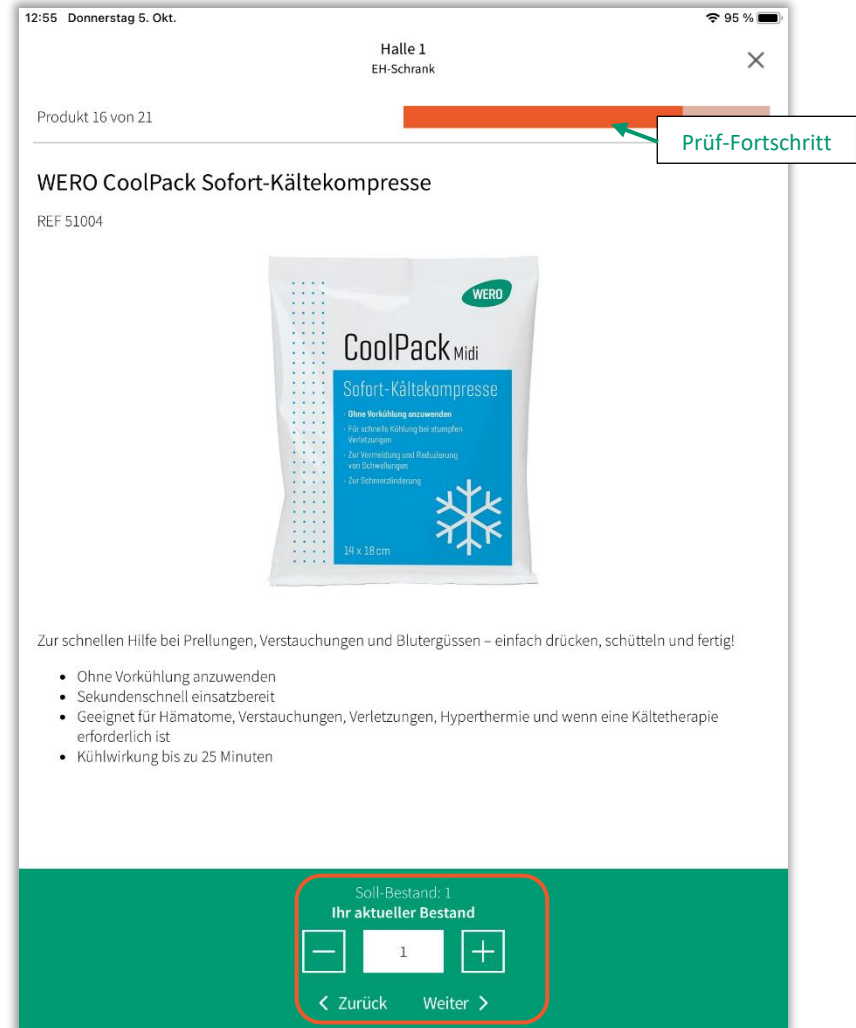
Sie können zwischen zwei Prüfmethoden wählen. Entweder die Geführte Prüfung, bei der Sie Artikel für Artikel kontrollieren oder Sie scannen jedes einzelne Produkt ab und fehlende Artikel werden automatisch dem Warenkorb hinzugefügt.

Empfohlen wird die geführte Prüfung, da noch nicht alle Artikel einen Barcode besitzen und Sie später im Warenkorb das vorhandene Produkt manuell entfernen müssten.



GEFÜHRTE PRÜFUNG

In der Prüfansicht tragen Sie Ihren aktuellen Bestand unversehrter Ware an, indem Sie mit den **+ und – Button** Ihren Bestand angeben. Sie sehen darüber, wie viele dieser Artikel in der EHE sein sollten. Auf „Weiter“ gelangen Sie zum nächsten Artikel.



GEFÜHRTE PRÜFUNG

Nachdem Sie alle Positionen geprüft haben, gelangen Sie zu einer Übersicht Ihres aktuellen Bestands der EHE.

13:06 Donnerstag 5. Okt. 94 %

Halle 1
EH-Schrank

Prüfungsresultat vom 05.10.2023, 13:06 Uhr Ihr aktueller Bestand

WERO Smart Box® Pflasterspender, leer	REF 180800	ändern	1 x
Werosmart® BlackPower Pflasterspender-Einsätze Pflasterstrips 7,2 x 2,5 cm	REF 160719	ändern	1 x
Werosmart® BlackPower Pflasterspender-Einsätze Fingerpflaster 12 x 2 cm	REF 160717	ändern	1 x
WERO Verbandpäckchen DIN 13151 K, steril	REF 120066	ändern	1 x
WERO Verbandpäckchen DIN 13151 M, steril	REF 120068	ändern	2 x
WERO Verbandpäckchen DIN 13151 G, steril	REF 120070	ändern	0 x
Verbandtuch DIN 13152, steril	REF 130016	ändern	1 x
Micafilmin-Spulenpflaster, Flex-Pflaster	REF 160050	ändern	1 x
Pflasterset Weroplast® BlackPower DIN 13157, 28 tlg	REF 160703	ändern	1 x

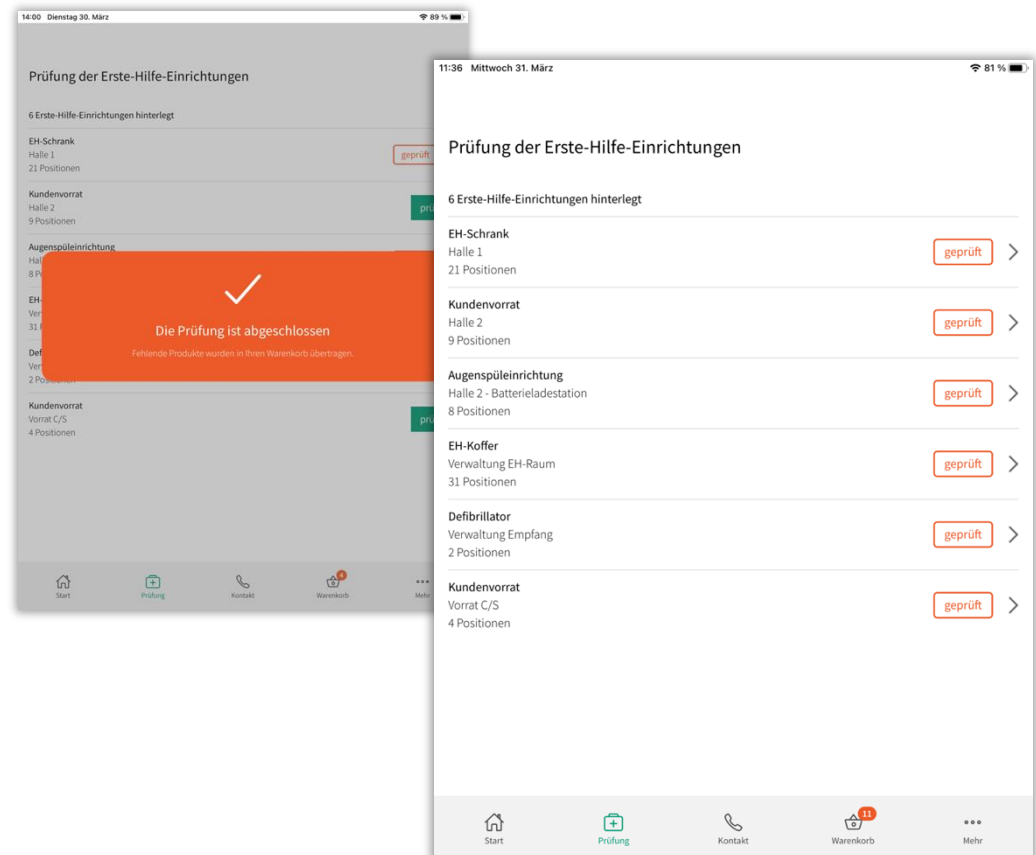
Kurzanleitung Erste Hilfe

Prüfung abschliessen >

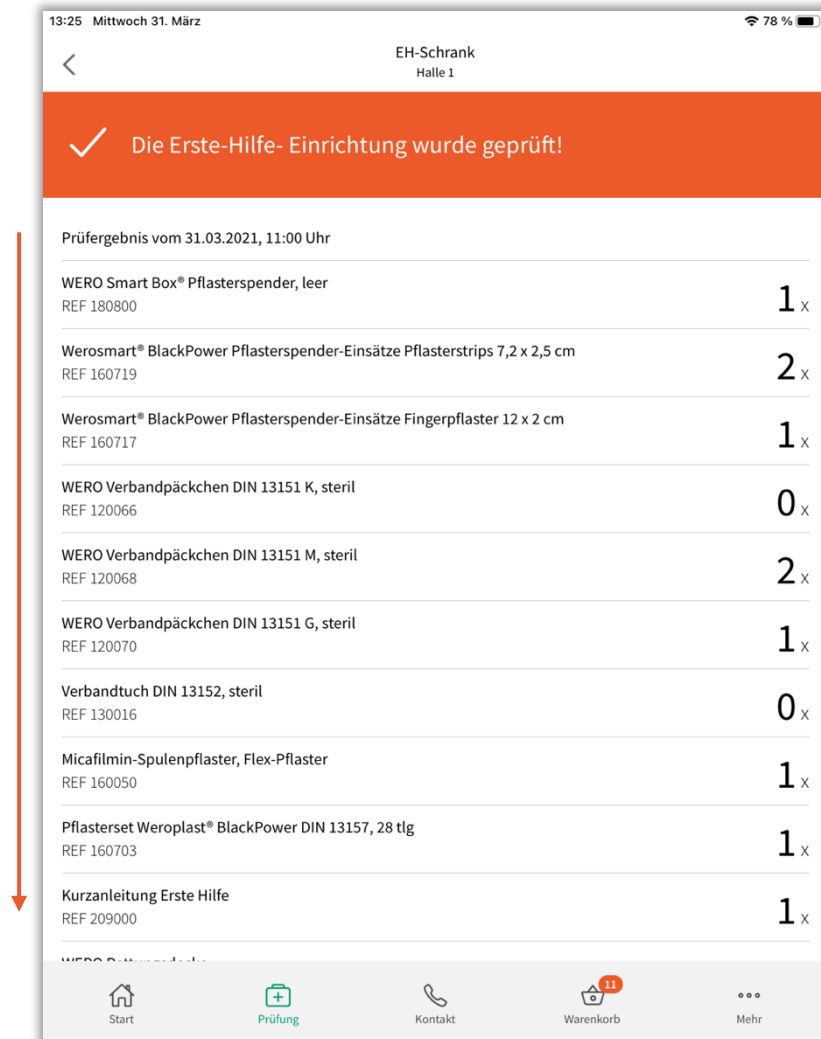
Danach erhalten Sie eine Übersicht, welche Erste-Hilfe-Einrichtungen Sie kontrolliert haben.

Die benötigten Produkte werden automatisch dem Warenkorb hinzugefügt.

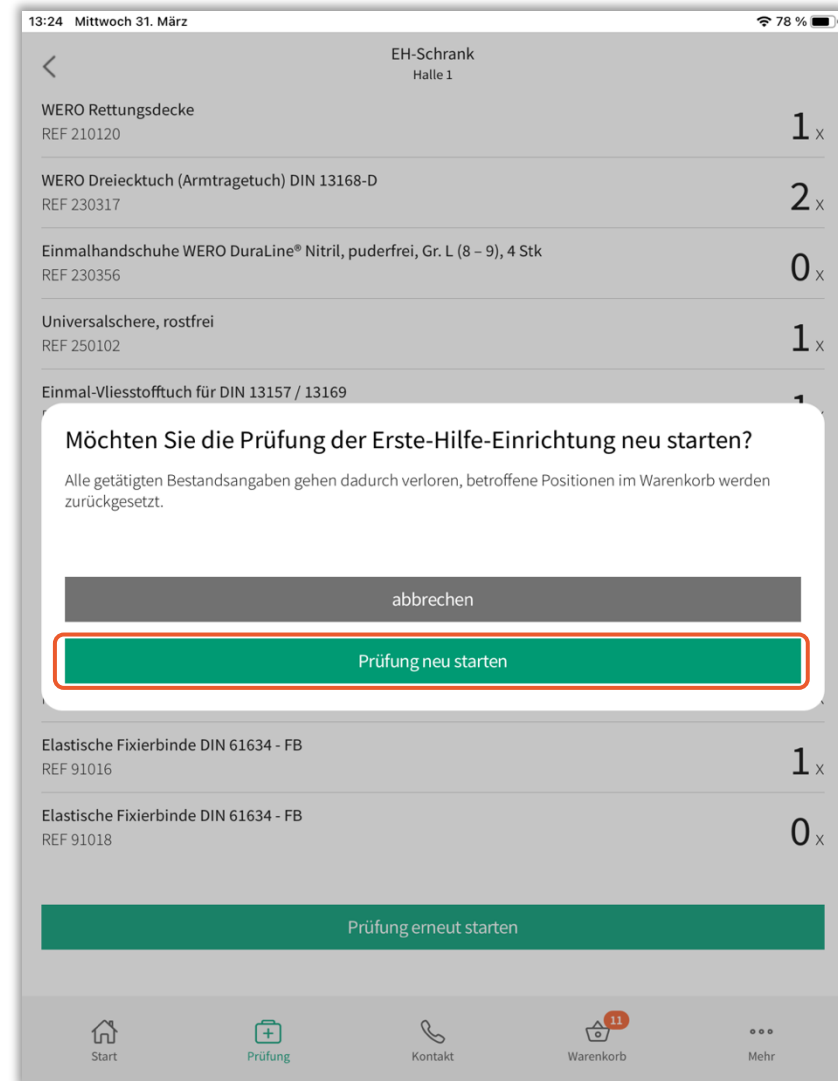
Eine erneute Prüfung ist ebenfalls möglich, wenn Sie noch mal auf die Schaltflächen rechts klicken.



Wenn Sie Ihre EHE noch einmal prüfen wollen, müssen Sie erneut alle Positionen durchlaufen. Dazu scrollen Sie in dieser Ansicht bis unten und gelangen können auf „Prüfung erneut starten“ klicken.

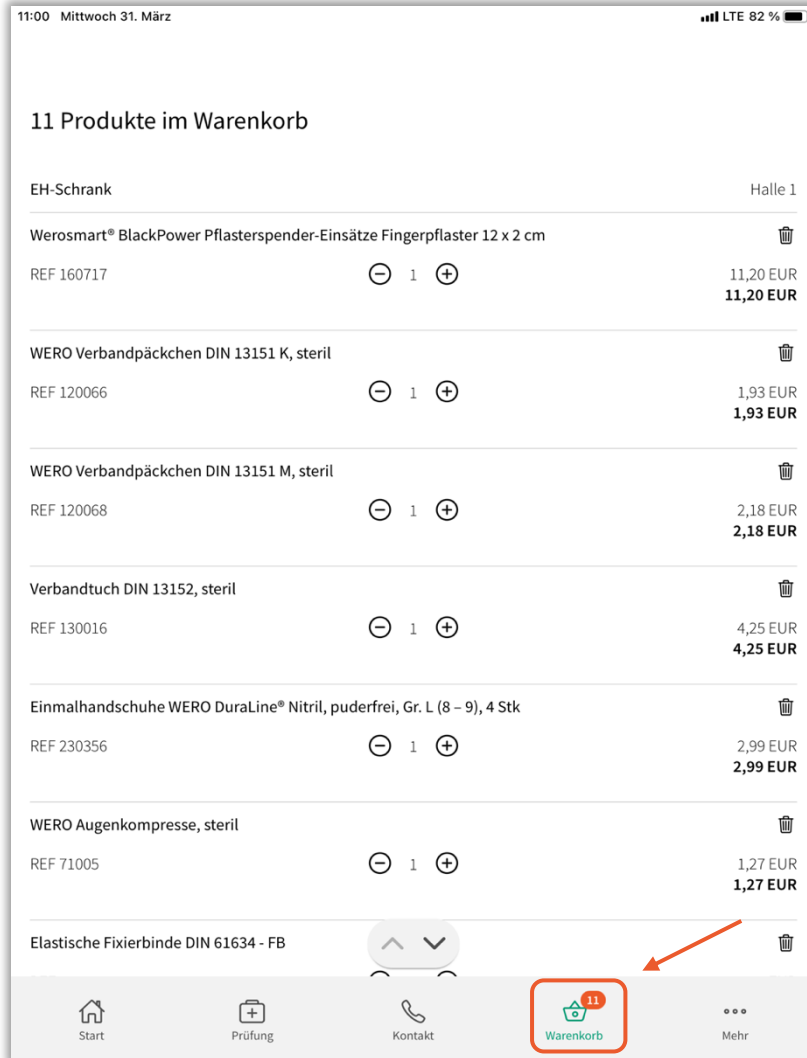


Dabei geht ihr bisheriger Prüf-Status allerdings verloren und betroffene Positionen im Warenkorb werden entfernt.



WARENKORB

Automatisch werden alle fehlenden Produkte, die durch Ihre Eingabe ermittelt wurden, dem Warenkorb hinzugefügt.
Hier können Sie nun bei Bedarf die Anzahl der Produkte anpassen.



11:00 Mittwoch 31. März LTE 82 %

11 Produkte im Warenkorb

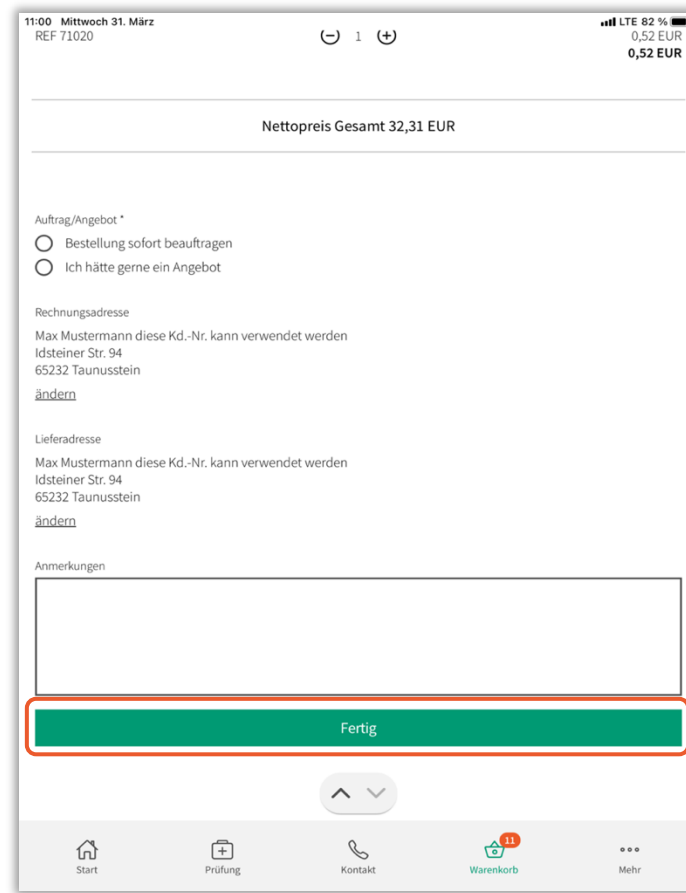
EH-Schrank Halle 1

Werosmart® BlackPower Pflasterspender-Einsätze Fingerpflaster 12 x 2 cm	REF 160717	1	11,20 EUR
WERO Verbandpäckchen DIN 13151 K, steril	REF 120066	1	1,93 EUR
WERO Verbandpäckchen DIN 13151 M, steril	REF 120068	1	2,18 EUR
Verbandtuch DIN 13152, steril	REF 130016	1	4,25 EUR
Einmalhandschuhe WERO DuraLine® Nitril, puderfrei, Gr. L (8 – 9), 4 Stk	REF 230356	1	2,99 EUR
WERO Augenkompresse, steril	REF 71005	1	1,27 EUR
Elastische Fixierbinde DIN 61634 - FB			

Start Prüfung Kontakt **Warenkorb** Mehr

WARENKORB

Sie können die Bestellung sofort beauftragen oder ein Angebot anfordern.
Zudem können Sie hier noch mal Rechnungs- und Lieferadresse kontrollieren und ggf. anpassen.
Bei Anmerkungen können Sie z.B. um Kontaktaufnahme von Ihrem WERO Berater bitten oder noch das ein oder andere Produkt bestellen. Auf „Fertig“ schicken Sie Ihre Bestellung ab.



11:00 Mittwoch 31. März REF 71020 LTE 82 % 0,52 EUR 0,52 EUR

Nettopreis Gesamt 32,31 EUR

Auftrag/Angebot *

☐ Bestellung sofort beauftragen

☐ Ich hätte gerne ein Angebot

Rechnungsadresse

Max Mustermann diese Kd.-Nr. kann verwendet werden
Idsteiner Str. 94
65232 Taunusstein
[ändern](#)

Lieferadresse

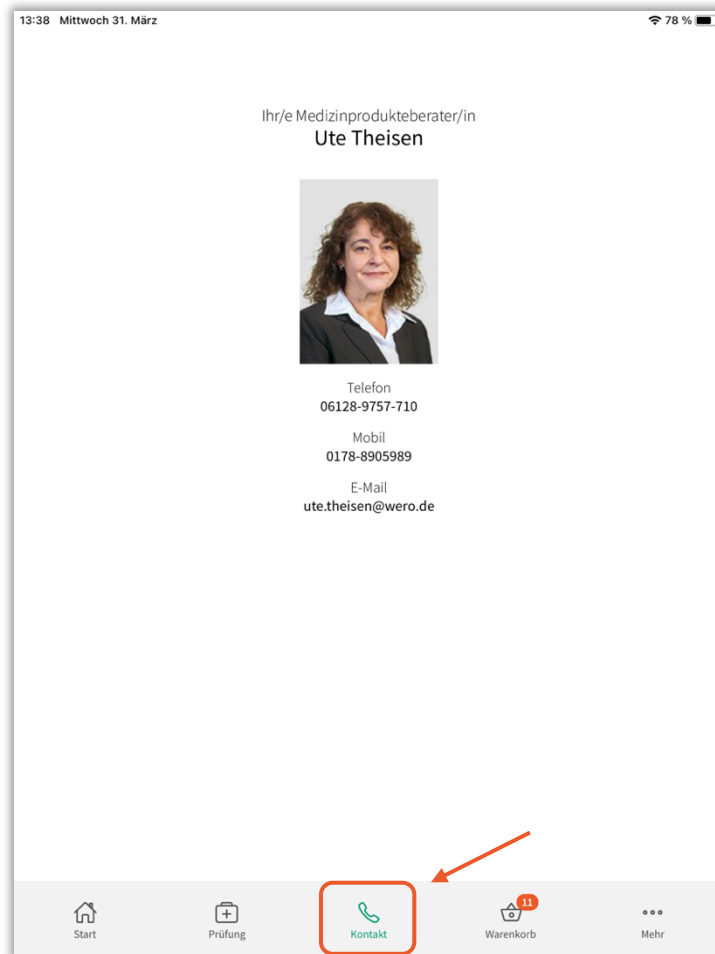
Max Mustermann diese Kd.-Nr. kann verwendet werden
Idsteiner Str. 94
65232 Taunusstein
[ändern](#)

Anmerkungen

Fertig

Start Prüfung Kontakt **Warenkorb** Mehr

Unter „Kontakt“ sehen Sie Ihren zuständigen Medizinprodukteberater, den Sie jederzeit kontaktieren können. Beispielsweise bei Anpassung der Erste-Hilfe-Einrichtungen, Fragen oder sonstigen Anliegen.



Im Reiter „Mehr“ finden Sie weitere Informationen. Sie können hier z.B. Ihre Bestellhistorie einsehen und vergangene Bestellungen nachbestellen, Ihre Daten ändern oder im FAQ nach Antworten suchen.

